

PRACTICAL GUIDE

WEGWEISER FÜR AUSTAUSCHSTUDIERENDE

- ERSTE SCHRITTE -



Sommersemester
2021

Hinweis:

Alle Informationen sind nach heutigem Stand gültig. Sollten sich weitere Änderungen ergeben, werden wir dich natürlich so schnell es geht informieren.

Bitte informiere dich regelmäßig auf den zentralen Informationsseiten der JGU unter www.uni-mainz.de/coronavirus über den weiteren Umgang der JGU mit der Corona-Krise.

Es ist außerdem möglich, dass einige Kultur- und Freizeitangebote nicht stattfinden können (Seiten 20-21).

Welcome! Herzlich Willkommen an der JGU!

Liebe Studierende,

die Gutenberg International School Services (GIS Services) freuen sich darauf, dich bald in Mainz begrüßen zu dürfen. Wir sind Teil der Abteilung Internationales und während deines Austauschsemesters deine zentrale Anlaufstelle.

Wahrscheinlich hast du auch jetzt schon viele Fragen. Aber keine Sorge, dieser Guide wird dich durch die wichtigsten Schritte deines Auslandssemesters führen. Du bekommst alle wichtigen Informationen, die du für ein erfolgreiches Studium brauchst.

Mehr über unsere Angebote findest du auf Seite 8.

Wir wünschen dir viel Gesundheit, viel Spaß und viel Erfolg bei deinem Austauschsemester in Mainz!

Dein Team der GIS Services


Marion Jorzyk | Dr. Thomas Weik | Jan Koloska | Fouad Ahsayni



#STUDYINMAINZ



Let's get connected!

 /jguinternationalstudents

 / unimainz_internationalstudents

 / www.uni-mainz.de/video/JGU_welcome

WICHTIGE DATEN FÜR DEINEN AUFENTHALT	3	LEBEN AUF DEM CAMPUS	18
		Essen	
		Freizeit	
		Nützliche Adressen	
ANREISE NACH MAINZ & ZUM CAMPUS	5		
WOHNEN	7	ANLEITUNGEN	26
GIS SERVICES	8	Semesterbeitrag	
		Semesterticket	
		Studierendenaccount	
		Dokumente herunterladen	
		Anmeldung beim Bürgerservice	
WELCOME WEEK	9	Rundfunkgebühr	
Anreise		StudiCard	
Administration		Drucken	
Vorbereitung auf dein Studium		Literatur & Bibliotheken	
Lerne Campus, Stadt und Leute kennen		CAMPUSKARTE	38
		IMPRESSUM	39



WICHTIGE DATEN FÜR DEINEN AUFENTHALT

Deine Reise beginnt hier...

WELCOME	ANKUNFT	Ab 01.04.2021	Einzugsmöglichkeit für die Wohnheime des Studierendenwerks Mainz
VORBEREITUNG DES STUDIIUMS	ANMELDUNG ZU KURSEN	Ab 01.04.2021	Benutze das Anmeldeformular für Lehrveranstaltungen und kontaktiere deine Studienfachberater*innen (mehr Details auf Seite 15).
	ANMELDUNG ZU DEUTSCH-KURSEN	06.04.2021 - 08.04.2021	Drucke das Anmeldeformular für Deutschkurse aus, fülle es aus und verschicke es per E-Mail (mehr Details auf Seite 13)
		Weitere Aufgaben: ✓ Besorge dir deine StudiCard zum Benutzen von Druckern auf dem Campus und zur bargeldlosen Zahlung in Cafeterias (siehe Seite 34) ✓ Melde dich beim Bürgerservice Mainz an (siehe Seite 32) ✓ Melde dich für den Rundfunkbeitrag für die öffentlich-rechtlichen Medien an (siehe Seite 33) ✓ Lade deine Immatrikulationsbescheinigung herunter (siehe Seite 30)	
VORLESUNGSZEIT		12.04.2021	Beginn der Vorlesungszeit
	VORLESUNGS-FREIE ZEITEN	01.05.2021	Tag der Arbeit
		13.05.2021	Christi Himmelfahrt
		24.05.2021	Pfingstmontag
		03.06.2021	Fronleichnam
			Zeit zum Studieren, Leben & Erkunden ✓ Nutze dein Semesterticket ✓ Nimm an Veranstaltungen teil ✓ Genieße das #mainzgefühl ✓ Lerne fleißig 😊

WICHTIGE DATEN FÜR DEINEN AUFENTHALT



VORLESUNGSZEIT	ANMELDUNG ZU PRÜFUNGEN	~ erste/zweite Woche im Juni	Dies ist die Prüfungsanmeldephase. Falls du mit deinen Dozierenden noch nicht über deine Prüfungen gesprochen hast, ist dies die richtige Zeit!
	DEINEN AUFENTHALT VERLÄNGERN?	vor dem 15.07.2021	Aufgaben: ✓ Fülle den „Antrag auf Verlängerung“ aus (du erhältst ihn von den GIS Services) ✓ Besorge die Zustimmung deines Faches an der JGU (auf dem Antragsformular) und die deiner Heimathochschule (per E-Mail) ✓ Gebe den „Antrag auf Verlängerung“ beim Studierendenservice ab ✓ Verlängere deinen Mietvertrag beim Studierendenwerk Mainz ✓ Verlängere alle weiteren Verträge, Visum, Krankenversicherung...
	DEADLINE RÜCKMELDUNG SEMESTERBEITRAG	15.07.2021	Du bleibst länger als ein Semester? Denke daran, den Semesterbeitrag vor dem 15.07.2021 zu überweisen! Erklärungen zur Überweisung findest du auf www.studium.uni-mainz.de/rueckmeldung/
		17.07.2021	Ende der Vorlesungszeit
ABREISE	AUFGABEN VOR DER ABREISE	Aufgaben: ✓ Lade deine Exmatrikulationsbescheinigung in JOGU-StIne herunter (dein Account bleibt noch ein Semester aktiv, siehe Seite 30) ✓ Lass deine Abreisebescheinigung (Confirmation of Departure) von den GIS Services unterschreiben ✓ Kontaktiere deinen Fachbereich, um deine Leistungsübersicht (Transcript of Records) zu erhalten ✓ Melde dich im Bürgerservice Mainz ab ✓ Melde dich vom Rundfunkbeitrag für die öffentlich-rechtlichen Medien ab	
		30.09.2021	Ende des Semesters Semesterticket läuft ab
IN KONTAKT BLEIBEN		Wir hoffen, dass dir deine Zeit in Mainz und an der JGU gefallen hat! <p style="text-align: right;">GUTENBERG alumni</p> Wenn du mit der JGU in Verbindung bleiben und dich auch weiterhin über Veranstaltungen an der JGU informieren willst, melde dich beim Alumni-Netzwerk an! www.alumni.uni-mainz.de/	



ANREISE NACH MAINZ & ZUM CAMPUS

Im Folgenden erhältst du einen Überblick über die Anreise nach Mainz und zur JGU. Falls du weitere Informationen benötigst, besuche:

www.uni-mainz.de/118.php



ANREISE VOM FLUGHAFEN ZUM MAINZER HAUPTBAHNHOF (HBF)

Es gibt zwei Flughäfen in der Nähe von Mainz:

1. FLUGHAFEN FRANKFURT (30 MINUTEN ENTFERNT)

Von dort aus kannst du den Zug oder die S-Bahn nehmen, um zum Mainzer Hauptbahnhof zu gelangen.

Von Frankfurt/Flughafen Fernbahnhof kosten Tickets der Züge Eurocity (EC), Intercity (IC) und Intercity Express (ICE) ca. 14 Euro. Die Fahrtzeit beträgt ca. 20 Minuten.

Von Frankfurt/Flughafen Regionalbahnhof kosten Tickets der Züge S-Bahn S8, Regionalbahn (RB), Regionalexpress (RE) ca. 4,95 Euro. Die Fahrtzeit beträgt ca. 30 Minuten.

Du findest die Fahrpläne der Züge hier:

www.bahn.de/p/view/index.shtml

2. FLUGHAFEN FRANKFURT-HAHN (REGION HUNSRÜCK, 90 MINUTEN ENTFERNT)

Von dort fährt der „Flibco“-Bus zum Mainzer Hauptbahnhof. Der Bus fährt alle drei Stunden am Terminal 3 ab. Tickets kosten ca. 12 Euro und die Fahrtzeit beträgt ca. 90 Minuten.

Die Fahrpläne findest du hier:

www.bohr.de/en/scheduled-services/busline-hahn-mainz

Die Tickets kannst du hier buchen:

www.flibco.com



ANREISE VOM MAINZER HAUPTBAHNHOF ZUM CAMPUS

Mehrere Straßenbahn- und Buslinien fahren vom Mainzer Hauptbahnhof zum Campus. Es gibt verschiedene Haltestellen, da der Campus sehr groß ist. Wir empfehlen die Straßenbahnlinien 51, 53, 59 oder die Buslinie 57, da diese direkt am Haupteingang des Campus halten.

Alle Haltestellen auf dem Campus siehst du auf dem Campusplan:





Um Fahrpläne der Busse, Straßenbahnen und Züge innerhalb und nach Mainz zu erhalten, verwende die folgenden Apps oder Webseiten:

MVG – Mainzer Mobilität:

www.mainzer-mobilitaet.de/

RMV – Rhein-Main-Verkehrsverbund - für die gesamte Region:

www.rmv.de/c/de/start

FAHRRADFAHREN IN MAINZ

Du möchtest ein Fahrrad kaufen? Schau am besten auf Portalen wie ebay Kleinanzeigen, auf Aushängen an den schwarzen Brettern oder im Unibike Shop.

MIETFAHRRÄDER

Sobald du dich eingelebt hast, kannst du den Campus und die Stadt auch mit dem Fahrrad erkunden. Du kannst dich online anmelden und die Mainzer Stadtfahrräder nutzen.

Weitere Informationen zur Anmeldung und zu den Fahrradstationen findest du auf www.mainzer-mobilitaet.de/meinrad/anmeldung

Alle Mietfahrradstationen auf dem Campus siehst du auf dem Campusplan.



Mietfahrräder kannst du dir auch bei SWAPFIETS leihen. Dort bekommst du zu einem monatlich festen Preis ein Fahrrad zur Verfügung gestellt. Studierende bekommen außerdem einen Rabatt. Wenn an deinem Fahrrad mal etwas kaputt geht, wird es kostenlos repariert. Du kannst das Abonnement monatlich kündigen.

Weitere Informationen findest du unter <https://swapfiets.de/>



WOHNEN

WOHNHEIME DES STUDIERENDENWERKS MAINZ

Unter folgendem Link findest du eine Übersicht aller Wohnheime des Studierendenwerks Mainz (Stw Mainz). Klicke auf dein Wohnheim, um zu erfahren, wie man dort hinkommt (Wegbeschreibung)

www.studierendenwerk-mainz.de/wohnen/wohnheime/

AUSSTATTUNG: BASIS-PACK

Jedes Zimmer ist mit Möbeln ausgestattet (Kleiderschrank, Bett, Stuhl, Tisch und Bürostuhl).

Bitte beachte, dass Folgendes NICHT enthalten ist:

- Bettwäsche (Decke, Kissen, Bettlaken) & Handtücher
- Geschirr, Kochtöpfe & Besteck

Wenn du nicht alles mitbringen möchtest, kannst du ein Basis-Pack gegen eine Gebühr bestellen, das die aufgelisteten Artikel enthält. Weitere Informationen:

www.studierendenwerk-mainz.de/internationales/wohnen-international/grundausstattung-fuers-zimmer/

EINZUG

Ab dem 01.04.2021 kannst du in dein Zimmer im Wohnheim einziehen. Du musst für den Tag deines Einzuges einen Termin mit dem Hausmeister deines Wohnheims ausmachen. Weitere Informationen zum Ablauf bekommst du vom Studierendenwerk per Mail.

KAUTION

Sobald du einziehst, musst du eine Kautions (= zwei Monatsmieten) bezahlen, welche du beim Auszug komplett zurückbekommst, sofern dein Zimmer in gutem Zustand ist.

MIETE

Überweise die Miete vorab an das Studierendenwerk.

Informationen zur Bezahlung sowie die Kontodaten erhältst du vom Studierendenwerk.

PRIVATE UNTERKUNFT

Besuche folgende Webseiten, wenn du auf der Suche nach einem Zimmer in einer Privatwohnung bist:

- WG-Gesucht.de
- Mitwohnzentrale.de
- Wohnungsboerse.de
- ImmoScout24.de
- Facebook-Gruppen

GUTENBERG INTERNATIONAL SCHOOL SERVICES

Die Gutenberg International School Services (GIS Services) sind dein zentraler Ansprechpartner während deines Studiums an der JGU Mainz.

Wir sind da, um deine Zeit in Mainz so angenehm und erfolgreich wie möglich zu gestalten. Während jedes Abschnitts deines Austauschstudiums werden wir dir zur Seite stehen – von der Vorbereitung zuhause, über Unterstützung und Beratung vor Ort, bis zu deiner Abreise.

Falls du irgendwelche Fragen bezüglich deines Aufenthalts hast – alles rund um deine Einschreibung, Wohnungssuche, Krankenversicherung, Orientierung auf dem Campus oder die Organisation deines Studiums – kannst du uns immer ansprechen!

Entweder können wir deine Fragen direkt beantworten oder wir kennen jemanden, den wir fragen können. ☺

Du kannst uns per E-Mail und per Telefon erreichen.

Wir freuen uns darauf, dich in Mainz zu begrüßen!

Dein Team GIS Services

UNSER SERVICE AUF EINEN BLICK

Du kannst uns kontaktieren für ...

...Beratung zu

- Administrativen Fragen
- Krankenversicherung
- Visumsangelegenheiten
- Finanziellen Anliegen
- Wohnen
- Organisation deines Studiums

...Hilfe und Unterstützung bei allen Fragen und Problemen

...Oder einfach nur, um mit uns zu plaudern ☺

GIS SERVICES

Gebäude: Forum universitatis 7
Räume: 01-710 und 01-714

Telefon: +49 6131 39-20695

E-Mail: gis@international.uni-mainz.de

Weitere Informationen findest du unter:

www.international.uni-mainz.de/exchange/





VORBEREITUNG AUF DEIN STUDIUM

In diesem Kapitel erfährst du alles über dein Studium an der JGU, damit du erfolgreich starten kannst.

WILLKOMMEN IM STUDIUM

Du bist nun schon an der JGU eingeschrieben – jetzt kann endlich das Studium beginnen.

In Kooperation mit den Fächern der JGU versuchen wir, alle deine Fragen zu beantworten:

WER HILFT MIR BEI FRAGEN WEITER?

DIE GIS SERVICES

- ...geben dir einen allgemeinen Überblick über das Austauschsemester an der JGU
- ...können deine allgemeinen Fragen rund um das Anmeldeverfahren für Kurse beantworten

DIE STUDIENFACHBERATER*IN- NEN & DIE ERASMUS- FACHKOORDINATOR*INNEN

- ...können alle deine fachlichen Fragen beantworten
- ...beraten dich zur Kurswahl
- ...unterschreiben das Anmeldeformular für die Lehrveranstaltungen

Welche Fristen muss ich beachten?

Wer kann mich zur Kurswahl beraten?

Kann ich auch Kurse aus verschiedenen Fächern belegen?

Welche Kurse werden auf Englisch oder in einer anderen Sprache unterrichtet?

Wo finde ich das Vorlesungsverzeichnis?



WAS DIE JGU DIR ZU BIETEN HAT



Als Austauschstudierende*r hast du viele Möglichkeiten, deinen Stundenplan zu füllen. Hier informieren wir dich über das vielfältige Angebot der JGU und darüber, wie du den richtigen Kurs für dich findest.

GUTENBERG INTERNATIONAL SCHOOL

Im Rahmen der Gutenberg International School (GIS) werden Kurse aus den verschiedensten Fächern für Studierende ohne oder mit mittleren Deutschkenntnissen angeboten.

In den interdisziplinären GIS-Kursen kannst du vor allem Themen zu (deutscher) Geschichte und Kultur sowie in den Bereichen Sozialwissenschaften und Gesellschaft studieren.

Außerdem ist es dir möglich, durch die speziellen Kurse für Austauschstudierende deine Deutschkenntnisse zu verbessern.

Du kannst entweder alle Credits mit GIS-Kursen sammeln oder dein Fachstudium damit ergänzen und somit auch einen Eindruck von Themen in anderen Fächern erhalten. Bitte beachte: die Anmeldung für die Kurse erfolgt über die anbietenden Fächer, nicht über die GIS!

Als besonderen Service stellen wir dir zusätzlich eine Liste mit allen fremdsprachigen Lehrveranstaltungen an der JGU zur Verfügung, die für Austauschstudierende geöffnet sind.

Also schau einfach mal, was die JGU dir zu bieten hat!
Kontakt: Dr. Thomas Weik (GIS)
gis@international.uni-mainz.de



Du möchtest...

...deine Deutschkenntnisse verbessern?

...Credits erwerben?

...deinen Horizont erweitern?



KURSANGEBOT FÜR AUSTAUSCHSTUDIERENDE

GIS SPECIAL COURSES FÜR AUSTAUSCHSTUDIERENDE



GESCHICHTE
& KULTUR

Bist du an deutscher Geschichte & Kultur und/oder an Geschichte & Kultur allgemein interessiert? Möchtest du mehr über die Kraft der Vergangenheit und ihren Einfluss auf die heutige Kultur erfahren? Schau einfach in das interdisziplinäre Angebot in englischer Sprache in diesem Bereich.

Studierst du Sozialwissenschaften oder möchtest du einfach nur erfahren, worüber in Deutschland in diesem Feld geforscht wird (von Internationalen Beziehungen über Innovations- und Technologie-soziologie bis hin zu Medien und Globalisierung)? Dann ist das englischsprachige Angebot zu diesen Themen genau das Richtige für dich.



SOZIALWISSEN-
SCHAFTEN &
GESELLSCHAFT



DEUTSCHE
SPRACHE

Würdest du gerne an der JGU studieren, um primär deine Kenntnisse der deutschen Sprache zu verbessern und gleichzeitig mehr über deutsche Literatur und Kultur zu erfahren? Dann findest du sicher etwas Passendes in unserem Angebot.

LISTE DES FREMDSPRACHIGEN LEHRANGEBOTS FÜR AUSTAUSCHSTUDIERENDE

An der JGU ohne ausreichende Deutschkenntnisse zu studieren ist nicht möglich? Falsch! Schau in das fremdsprachige JGU-Kursangebot (welches auch die fremdsprachigen GIS-Kurse beinhaltet). Als Austauschstudierende*r bist du sehr flexibel und kannst Kurse aus verschiedenen Fächern der JGU belegen, so dass du deinen Stundenplan nach deinen Wünschen zusammenstellen kannst.



FREMDSPRACHIGE
KURSE

Das Kursangebot findest du auf

www.international.uni-mainz.de/exchange/gis/



ALLGEMEINES LEHRANGEBOT DER JGU

Du kennst ja schon das zentrale Studienportal der JGU „JOGU-StiNe“ von deiner Bewerbung. Darin findest du auch das gesamte Vorlesungsverzeichnis mit (fast) allen Kursen, die die verschiedenen Fächer, Fachbereiche und andere Einrichtungen anbieten.

Du kannst das Vorlesungsverzeichnis OHNE Login sehen!

jogustine.uni-mainz.de



Vorlesungsverzeichnis

Übersicht

- Fachbereich 01 - Katholische Theologie und Evangelische Theologie
- Fachbereich 02 - Sozialwissenschaften, Medien und Sport
- Fachbereich 03 - Rechts- und Wirtschaftswissenschaften
- Fachbereich 04 - Medizin
- Fachbereich 05 - Philosophie und Philologie
- Fachbereich 06 - Translations-, Sprach- und Kulturwissenschaft
- Fachbereich 07 - Geschichts- und Kulturwissenschaften
- Fachbereich 08 - Physik, Mathematik und Informatik
- Fachbereich 09 - Chemie, Pharmazie, Geographie und Geowissenschaften
- Fachbereich 10 - Biologie
- Kunsthochschule Mainz
- Hochschule für Musik
- Career Service
- Gutenberg International School (GIS)
- Internationales Studien- und Sprachenkolleg (ISSK)
- Studium generale
- Universitätsbibliothek
- Zentrum für Lehrerbildung (ZfL)
- Zentrum für Datenverarbeitung (ZDV)
- Zentrum für Interdisziplinäre Forensik (ZIF)



ALLGEMEINES
LEHRANGEBOT DER
FÄCHER



GIS
KURS-ANGEBOT
FÜR
AUSTAUSCH-
STUDIERENDE
(siehe Seite 23/24)

STUDIUM GENERALE



Interdisziplinäre
Vorlesungsreihe für
alle Studierenden zu aktuellen
Phänomenen der Philosophie,
der Kulturwissenschaft und des
Interkulturalismus (in deutscher
Sprache)

ZDV-KURSE – COMPUTERKENNTNISSE

Kurse des ZDV (Zentrum für
Datenverarbeitung) für alle
Studierenden (z.B. Excel, Pow-
erPoint, Adobe Photoshop etc.)



WISSENSCHAFTLICHES SCHREIBEN



Angebote zum wissenschaftli-
chen Schreiben von Haus-
arbeiten für Studierende aller
Fächer. Alle Angebote findest
du auf der Website:
[www.schreibwerkstatt.uni-
mainz.de/](http://www.schreibwerkstatt.uni-mainz.de/)

DIE GANZE UNI STEHT DIR OFFEN!

Die Studienberater*innen helfen dir gerne dabei, deinen Stundenplan zu organisieren und die Kurse zu finden, die am besten zu DIR passen.



WELCOME WEEK

DEUTSCH LERNEN

ISSK – INTERNATIONALES
STUDIEN- UND SPRACHENKOLLEG

📍 BINGER STR. 14-16



21

KURSANGEBOT

Die Kurse des ISSK auf den
Niveaus A1, A2, B1, B2.1, B2.2,
C1 und C2 umfassen jeweils 6

Semesterwochenstunden (SWS), die
an 2 Tagen mit jeweils 3 SWS online
stattfinden und 13 Semesterwochen
dauern.

Für jeden erfolgreich abgeschlossenen
Kurs erhältst du ECTS-Punkte.

SPRACHNIVEAUS

1. Anfänger*innen (A1)

Du hast keine oder nur geringe
Deutschkenntnisse.

2. Studierende mit Zertifikaten A1-C1

Du besitzt ein offizielles Zertifikat.

3. Studierende, die den Erasmus+ OLS Sprachtest Deutsch gemacht haben

Du hast im Heimatland an dem
Erasmus+ OLS Sprachtest Deutsch
teilgenommen.

4. Studierende, die nicht wissen, welches Sprachniveau sie haben Schätze deine Deutschkenntnisse ein und teste dich mit einem der folgenden Onlinetests selbst. Das kannst du auch schon vor deiner Anreise machen.

Einstufungstests für Niveaus
A1 - B1: [www.learnerman.dwom/
de/placementDashboard](http://www.learnerman.dwom/de/placementDashboard)

Einstufungstests für Niveaus
B2 - C2: [www.sprachtest.de/ein-
stufungstest-deutsch](http://www.sprachtest.de/einstufungstest-deutsch)

ANMELDUNG

VOM 06.04.2021 BIS 08.04.2021

Bitte melde dich in dieser
Woche zu den Kursen an,
alle Informationen und das
Anmeldeformular findest du auf
der Website:

[www.issk.uni-mainz.de/deutsch-als-
fremdsprache/studienbegleitende-
deutschangebote/anmeldung-fuer-
die-deutschkurse/](http://www.issk.uni-mainz.de/deutsch-als-fremdsprache/studienbegleitende-deutschangebote/anmeldung-fuer-die-deutschkurse/)

Anmeldungen, die vor oder
nach diesem Zeitraum eingehen,
können leider nicht akzeptiert
werden.



Du musst folgendes tun:

1. Anmeldeformular herunterladen
2. Anmeldeformular ausfüllen
3. Anmeldeformular per Mail
senden an: [Anmeldung-DaF@
uni-mainz.de](mailto:Anmeldung-DaF@uni-mainz.de)



ANMELDUNG ZU LEHRVERANSTALTUNGEN

1



BITTE BEACHTE

Es gelten spezielle Regelungen für Studierende der RECHTS- und WIRTSCHAFTSWISSENSCHAFTEN.

Bitte besuche die folgenden Links:

WIRTSCHAFTSWISSENSCHAFTEN:
erasmus.wiwi.uni-mainz.de

RECHTSWISSENSCHAFT:
auslandsbuero.jura.uni-mainz.de

Um dich anzumelden, musst du alle Kurse, die du besuchen möchtest, auf dem Anmeldeformular notieren und diese von der/dem Fachberater*in des jeweiligen Faches bestätigen lassen.

Alle Informationen sowie das Anmeldeformular, die Liste der Studienfachberater*innen und die Präsentation zur Anmeldung Lehrveranstaltungen findest du auf unserer Webseite:
www.international.uni-mainz.de/exchange/gis/
(im Menü „Downloads und Links“)

SCHRITT 1: HERUNTERLADEN UND AUSFÜLLEN DES ANMELDE-FORMULARS

- Lade das Anmeldeformular herunter. Du kannst das Formular an deinem Computer ausfüllen und speichern oder sofort ausdrucken.
- Trage alle Kurse ein, die du besuchen möchtest.
- Speichere und drucke das Formular für jedes Fach, in dem du Kurse belegen möchtest, einzeln aus.

Hinweise:

- ✓ Die gesamte Anzahl der Kurse sollte 30 ECTS pro Semester nicht überschreiten.
- ✓ In deinem Kernfach (= das Fach, in dem du an der JGU eingeschrieben bist, siehe Zulassungsbescheid) solltest du in der Regel mindestens 15 ECTS belegen. Du kannst aber auch Kurse aus (fast) allen anderen Fächern belegen. Deine Studienfachberater*innen beraten dich dazu gerne.
- ✓ ERASMUS-Studierende: Versuche bitte so eng wie möglich an deinem Learning Agreement zu bleiben.



WELCOME WEEK

Anmeldung zu Lehrveranstaltungen für Austauschstudierende Course Registration for Exchange Students



Bitte nimm <https://www.jgu-mainz.de> auf, wähle den Button "Anmeldung" und klicke links auf das entsprechende Semester. Die Veranstaltungen sind nach Fachbereichen sortiert. Zu jedem Fachbereich findest du eine Liste der Studierenden, die an der JGU Mainz studieren. Du kannst hier deine Studienfachberatung eintragen. Bitte dieses Formular vollständig aus und drucke es aus. Gehe mit dem Formular in die Sprechstunden der Studienfachberatungen (SFB) aller Fächer, in denen du Lehrveranstaltungen belegen willst und lasse es dort prüfen und bestätigen. Deine Anmeldung für die Lehrveranstaltungen ist verbindlich und kann nach dem Einreichen der Formulare bei den Studienbüros nicht mehr geändert werden.

Please go to <https://www.jgu-mainz.de>, change the language to English in the top-right corner, click on "Course Catalogue" and select the respective semester on the left-hand side. The courses are sorted by the faculties that offer them. If you are not sure which faculty offers your course of study, please go to <https://www.jgu-mainz.de/studienfachberatung>. Then, complete this registration form with all the courses you wish to attend and print it out. Take this form to the academic advisors (A.A.) of each subject in which you plan to take courses in and let them check and confirm it. Please note: Your course registration is binding and cannot be changed once the registration process is completed.

Persönliche Daten/ Personal Data		Studium/ Course of Study	
Nachname/ Family Name	Vorname/ First Name	Master/ Master	WiSe 2019/20
Matrikelnummer/ Student ID Number	E-Mail-Adresse/ Email Address	Kernfach/ Major	Bitte auswählen/ Please select
Heimathochschule/ Home University		Immatrikulation an der Uni Mainz/ Enrollment at Mainz University	
Land/ Country		<input type="checkbox"/> Ich bin neu an der Uni Mainz immatrikuliert. / I'm newly enrolled at Mainz University.	
		<input type="checkbox"/> Ich bin seit dem letzten Semester an der Uni Mainz immatrikuliert. / I have been enrolled at Mainz University since last semester.	

1 Trage deine persönlichen Daten ein

2 Wähle "Ich bin NEU an der Uni Mainz immatrikuliert"

Veranstaltungsanmeldung/ Course Registration

Fach/ Subject	Nummer/ Number	Kurstitel/ Course Title	Wochentag u. Uhrzeit/ Weekday and Time	Credits	Unterschrift der SFB/ Signature by A.A.
<input type="checkbox"/> Doppelklausuren für Austauschstudierende/ German Course for Exchange Students					
Wirtschaftswissenschaften/ Economics	16-1201-000	Modellierung/ Example Course	Mo, 10:15-11:45 Uhr		
<input checked="" type="checkbox"/> Bitte auswählen/ Please select					
<input checked="" type="checkbox"/> Bitte auswählen/ Please select					
<input checked="" type="checkbox"/> Bitte auswählen/ Please select					
weitere Veranstaltung/ additional course					

3 Trage hier deine Wunschkurse ein

Dieser Teil wird von der Studienfachberatung ausgefüllt

SCHRITT 2: PERSÖNLICHE BERATUNG DURCH DIE STUDIENFACHBERATER*INNEN

- Sieh dir die Liste der Studienfachberater*innen an (Link siehe vorherigen Seite). Wähle die relevante(n) Person(en) und kontaktiere sie per Mail.
- Dein*e Studienfachberater*in wird dich beraten und deine Kurswahl mit einer Unterschrift bestätigen. Das Formular bleibt in der Regel beim/bei der Studienfachberater*in, von dort wird es an das Studienbüro weitergeleitet (Anmeldung zu den Kursen).
- Wiederhole diesen Vorgang für jedes Fach, in dem du Kurse besuchen möchtest.



Bitte beachte: Deine Anmeldung ist verbindlich und kann in der Regel nicht mehr geändert werden.

2





ANMELDUNG ZU PRÜFUNGEN



Es gibt keine allgemeinen Regelungen für die Anmeldung zu Prüfungen (außer für Studierende der Rechts- und der Wirtschaftswissenschaften – siehe Seite 14). In jedem Kurs musst du deine*n Dozent*in fragen, welche Regelung für dich gilt. Normalerweise finden Prüfungen in den letzten Sitzungen oder kurz nach Ende der Vorlesungszeit statt.



Bitte beachte dies bei der Planung deiner Abreise!

Es gibt keine allgemeine Frist für die Anmeldung zu Prüfungen. Bitte frage bei deinem Fachbereich nach!

Notensystem

Du bekommst Noten zwischen 1.0 bis 5.0. Eine Prüfungsleistung ist bestanden, wenn deine Note zwischen 1.0 (sehr gut) und 4.0 (ausreichend) liegt. Bei einer 5.0 hast du nicht bestanden.

Ausnahme Jura:

Punkte von 0 bis 18 (ab 4 bestanden)

Leistungspunkte (LP)/ ECTS:

1 LP entspricht ungefähr 30 Arbeitsstunden. Diese werden vom ETCS (European Credit Transfer System) vorgegeben.



PRÜFUNGSFORMEN

Abhängig vom jeweiligen Kurs gibt es in der Regel vier Prüfungsformen:

SCHRIFTLICHE PRÜFUNG (KLAUSUR)

Klausuren werden meist am Ende des Semesters in einer der letzten Sitzungen oder nach Ende der Vorlesungszeit geschrieben.

MÜNDLICHE PRÜFUNG

Eine Prüfung in Form einer Diskussion zwischen dir und deiner/deinem Prüfer*in über ein bestimmtes Thema.

SCHRIFTLICHE HAUSARBEIT

Nach Rücksprache mit deiner/deinem Dozent*in wählst du ein Thema mit Bezug zum Kurs und schreibst dazu eine Hausarbeit.

REFERAT (PRÄSENTATION)

Die/der Dozent*in bestimmt ein Thema mit Bezug zum Kurs. Zu diesem Thema bereitest du entweder alleine oder in einer Gruppe eine mündliche Präsentation vor. Präsentationen werden meist während des Semesters in einer der Sitzungen des Kurses gehalten.



CAMPUS, STADT UND LEUTE KENNENLERNEN

EINEN BUDDY FINDEN



Ein Buddy kann dir helfen dich in Mainz von Anfang an wohlfühlen. Sobald du einen Buddy hast, kannst du mit ihm/ihr deine Deutschkenntnisse aufbessern und – noch wichtiger als das – ein Buddy kann ein*e Freund*in für's Leben werden. Bist du interessiert?

Nähere Informationen auf:

<https://www.studierendenwerk-mainz.de/buddy>

FREMDE WERDEN FREUNDE

Das Programm Fremde werden Freunde vermittelt dir eine(n) Gastfamilie/ Gastfreund aus Mainz oder Umgebung. Mit einer Gastfamilie/einem Gastfreund kannst du zusammen Ausflüge machen, kochen, zu Mittag essen, Kaffee trinken, eine Stadt entdecken, Spaziergänge machen, wandern gehen, Sport treiben – alles, was dir eben Spaß macht 😊 Melde dich an unter:

<https://www.studierendenwerk-mainz.de/internationales/freunde-finden/fremde-werden-freunde/anmeldung/anmeldung-studis/>

SPRACHCAFE

Im Sprachcafe kannst du deine Fremdsprachenkenntnisse auffrischen, neue Leute kennenlernen und mehr über Land und Kultur erfahren.

Das Sprachcafe findet in der Vorlesungszeit jeden Mittwoch von 18 bis 20 Uhr online statt.

Mehr Informationen und den Link zur Teilnahme findest du unter:

<https://www.studierendenwerk-mainz.de/eventsandkultur/sprachcafe-mittwochs>



LEI ERASMUSTEAM MAINZ

Wir, das Erasmus-Team Mainz, wollen deinen Aufenthalt in Mainz unvergesslich machen! Informationen zu dem Programm für das Wintersemester findest du unter: <https://www.international.uni-mainz.de/erasmusteam-mainz/>

Wir freuen uns auf dich!





ESSEN

Du hast viele Möglichkeiten vor deinem nächsten Kurs deine Energie wieder aufzufüllen. Hier ist ein kulinarischer Überblick über den Campus. Das tägliche Angebot sowie die aktuellen Öffnungszeiten findest du hier: www.campus-mainz.net/essen/



- 1 **ZENTRALMENSA**
Staudingerweg 15
Bietet warme Mahlzeiten an vier verschiedenen Theken an, inklusive vegetarischer und veganer Optionen
Du kannst hier nur mit der StudiCard bezahlen!
Aktuell ist die Zentralmensa wegen der Corona Pandemie geschlossen.

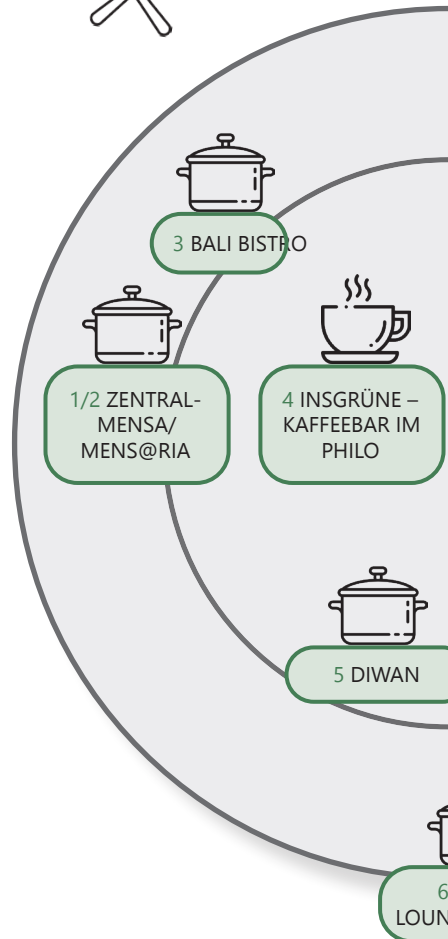
- 2 **MENS@RIA**
Staudingerweg 15
Bietet Snacks, warme Mahlzeiten und Kaffee an
Mo-Do 8:00 – 18:00 Uhr
Fr 8:00 – 17:00 Uhr

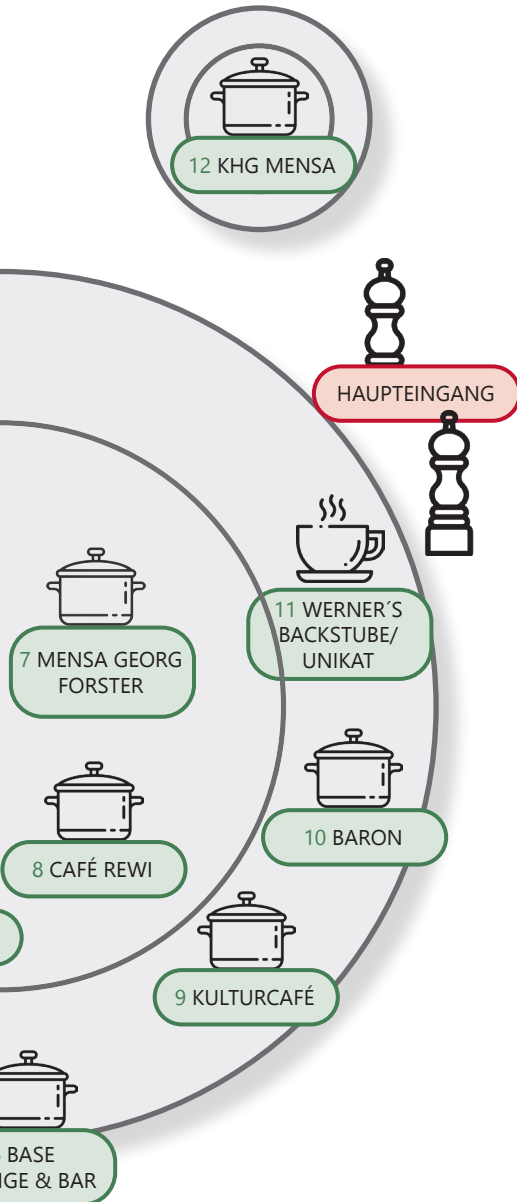
- 3 **BALI BISTRO**
Staudingerweg 21
Bietet Burger, Pokebowls & more
Mo-Fr 11:30 - 22:00 Uhr

- 4 **INSGRÜNE – KAFFEEBAR IM PHILO**
Jakob-Welder-Weg 18,
Philosophicum
Bietet Snacks wie zum Beispiel Bagels, Gebäck, Smoothies und Kaffee an
Aktuell ist das Inscrüne wegen der Corona Pandemie geschlossen.

- 5 **DIWAN**
Johann-Joachim-Becher-Weg 23a
Arabische Küche – bietet Kebab, Falafel, Pizza, Pasta & Reisgerichte an
Mo-Fr 11:30 – 20:00 Uhr
www.diwan-mainz.de/

- 6 **BASE LOUNGE & BAR**
Dalheimer Weg 2
Bietet Frühstück, Waffeln, Snacks, Burger und mehr an
Mo-Fr ab 10:00 Uhr
<https://www.base-lounge.com/speisekarte/>





MENSA GEORG FORSTER

7

Jakob-Welder-Weg 12, Georg Forster-Gebäude

Bietet warme Mahlzeiten (mit Fleisch und vegetarisch), Sandwiches, Gebäck, Salat, Süßigkeiten und Kaffee an

Mo-Fr 10:00 – 19:00 Uhr

CAFÉ REWI

8

Jakob-Welder-Weg 9, ReWi Gebäude

Bietet zwei Mahlzeiten (mit Fleisch und vegetarisch), Eintöpfe, Sandwiches, Salate, Süßigkeiten und Kaffee an. Das Highlight: Die Müslibar für einen energiegeladenen Start in den Morgen!

Aktuell ist das Café Rewi wegen der Corona Pandemie geschlossen.

KULTURCAFÉ/Q-KAFF

9

Johann-Joachim-Becher-Weg 5

Bietet warme Mahlzeiten, Sandwiches, Snacks, Gebäck und Kaffee an

Mo-Fr ab 9:30 Uhr

Das ist aber noch nicht alles! Am Abend wird das Kulturcafé/Q-Kaff zur Event-Location!

www.kulturcafe-mainz.de/veranstaltungen/

BARON

10

Johann-Joachim-Becher-Weg 3

Bietet warme Mahlzeiten an. Der Baron ist etwas kostspieliger.

Mo-Fr 9:00 – 22:00 Uhr

Sa 12:00 – 22:00 Uhr

www.baron-mainz.de/veranstaltungen/

WERNER'S BACKSTUBE/ UNIKAT

11

Jakob-Welder-Weg 1

Die Bäckerei bietet Sandwiches, Gebäck und Kaffee an

Mo-Do 7:00 – 18:00 Uhr

Sa 8:00 – 15:00 Uhr

KHG MENSA

12

Saarstraße 20

Bietet zwei Mahlzeiten (mit Fleisch und vegetarisch)

Mo-Fr 11:30 – 14:00 Uhr



FREIZEIT - SOZIALE UND KULTURELLE AKTIVITÄ- TEN



Es geht nicht nur ums Studieren...
Wir haben da einige Ideen für
dich!

Wie wäre es mit...

SINGEN?

Der Unichor des Collegium Musicum
steht allen Student*innen und Mitarbei-
ter*innen der JGU offen.

www.unichor-mainz.de/home.html

Die Joy Singers des Studierendenwerks
Mainz treffen sich jeden Dienstag. Du
kannst entweder der Singgruppe oder
dem regulären Chor beitreten.
[https://www.studierendenwerk-mainz.de/
index.php?id=227](https://www.studierendenwerk-mainz.de/index.php?id=227)

Die Authentic Voices ist der Chor des
Fachbereichs Englisch und für alle geöff-
net. Sie treffen sich jeden Donnerstag.
www.authentic-voices.de/

SPORT?

Der „Allgemeine Hochschulsport
(AHS)“ der JGU bietet eine breite Auswahl
an Sportarten an. Von Aerobic bis Yoga
ist für alle etwas dabei. Das Beste daran
ist: es ist kostenlos (mit Ausnahme von
speziellen Kursen)! Du kannst dir auf der
Webseite das Programm ansehen und
herunterladen. Aufgrund der Corona
Pandemie kann es sein, dass nur sehr
wenige Kurse angeboten werden. [www.
hochschulsport.uni-mainz.de](http://www.hochschulsport.uni-mainz.de)

11

EINER KOSTPROBE DER WEINREGION?

Als Teil deiner Erkundung von Mainz
solltest du auf jeden Fall einen Ausflug
durch die Weinberge machen. "Campus
Mainz" organisiert monatliche Ausflüge
in die Weinberge und Weinmärkte der
Region. Die Kosten betragen ca. 15 Euro
pro Person.

Du kannst dir das Programm auf der
Webseite ansehen oder dich für deine
eigenen Ausflüge inspirieren lassen.

www.campus-mainz.net/weinexpress/

NEUE LEUTE KENNENLERNEN?

Jedes Semester organisiert das LEI
Erasmusteam Mainz ein vielseitiges
Programm mit Aktivitäten für alle
Studierenden. [www.facebook.com/
erasmusmainz/](https://www.facebook.com/erasmusmainz/)
(siehe Seite 17)

CAMPUS-KINO?

Jeden Montag und Mittwoch wird der
Hörsaal N2 in der "Muschel" (siehe
Campuslan Nr. ⑧) zum Kino. Du kannst
am Eingang Getränke kaufen.
Das Programm findest du hier:

<https://www.unifilm.de/studentenkinos/>

EINE NEUE FÄHIGKEIT ERLERNEN?

Die "Kulturkurse" sind eine gute Ge-
legenheit, Fähigkeit zu erlernen, die du
schon immer haben wolltest - z.B. Tanzen,
Überleben in der Wildnis, Kalligraphie
oder ein Softwareprogramm, um nur
einige wenige Beispiele des vielfältigen
Programms zu nennen.

www.campus-mainz.net/kulturkurse/



JOURNALIST SEIN?

Für Studierende, die Erfahrung in der Medienwelt sammeln möchten (TV, Radio, online), gibt es spannende Möglichkeiten an der JGU.

CAMPUSTV MAINZ

Fernsehen von Studierenden für Studierende. Das Team von CampusTV Mainz produziert Sendungen und Videos über studienbezogene Themen, Forschung und das Leben auf dem JGU-Campus und steht allen Studierenden offen.

www.campus-tv.uni-mainz.de/wp2/

CAMPUSRADIO

Campusradio ist ein JGU-Projekt, das Studierenden einen Einblick in die Arbeit einer Radiostation gibt. Studierende lernen, wie sie ihre eigenen Radiosendungen produzieren können.

www.campusradio.uni-mainz.de/

CAMPUS MAINZ E.V.

CAMPUS MAINZ ist ein Verein, der Nachrichten über den Campus, Essen, Veranstaltungen, Studium und mehr auf seiner Webseite anbietet. Wenn du die Herausgeber*innen unterstützen und auch Artikel schreiben möchtest, kannst du sie per E-Mail kontaktieren.

www.campus-mainz.net
mail@campus-mainz.net

AUSBAU DEINER SPRACHKENNTNISSE?

Das „Sprachcafé“ ist der ideale Ort, um deine Sprachkenntnisse zu verbessern oder anderen dabei zu helfen, deine eigene Sprache zu lernen.

Jeden Mittwoch von 18 bis 20 Uhr online.

www.studierendenwerk-mainz.de/sprachcafe

www.facebook.com/stwm Mainz

SPRACHTANDEM

Das Sprachtandem gibt die Möglichkeit, in Kontakt mit deutschen Studierenden zu kommen, deine Deutschkenntnisse zu verbessern und mehr über Deutschland/ die Deutschen zu erfahren. Gleichzeitig kannst du deine Muttersprache und die Kultur deines Heimatlandes deutschen Studierenden näher bringen. Weitere Informationen findest du unter www.issk.uni-mainz.de/sprachtandem/

LEBEN IN DER STADT



INS THEATER GEHEN?

Du kannst das Staatstheater Mainz kostenlos besuchen!

Du kannst zum Kartenschalter gehen und drei Tage vor der Aufführung, die du sehen möchtest, eine kostenlose Karte bekommen. Dort musst du deinen Studierendenausweis und einen Lichtbildausweis vorzeigen.

www.staatstheater-mainz.com/web/
📍 Gutenbergplatz 7, Innenstadt

MENSCHEN AUS MAINZ KENNENLERNEN?

Das Studierendenwerk Mainz bietet das Programm „Fremde werden Freunde“ an, in dem du Leute aus Mainz kennenlernen kannst, die keine Studierenden sind. Trinkt einen Kaffee zusammen, geht zusammen spazieren, verbessere dein Deutsch und erkundet gemeinsam die Region! Falls du interessiert bist, kannst du dich hier anmelden:
<https://www.studierendenwerk-mainz.de/internationales/freunde-finden/fremde-werden-freunde>
(siehe Seite 17)



ORIENTIERUNG AUF DEM CAMPUS UND NÜTZLICHE ADRESSEN



SERVICES

GUTENBERG INTERNATIONAL SCHOOL SERVICES/ ABTEILUNG INTERNATIONALES

1

Hier erhältst du Hilfe bei all deinen Fragen rund um deinen Aufenthalt.
Forum universitatis, Eingang 7, 1. Stock, Räume 01-710 und 01-714
Sprechstunden: siehe Webseite
www.uni-mainz.de/exchange
gis@international.uni-mainz.de

STUDIENDENSERVICE/ INFODESK

2

Der Studierendenservice (Infodesk) ist für die allgemeine Verwaltung der Studierenden verantwortlich. Hierhin kannst du z.B. kommen, wenn du dein Semesterticket verloren hast.
Forum universitatis, Eingang 3, 1. Stock
www.studium.uni-mainz.de/studierendenservice/

STUDIENDENWERK MAINZ

Das Studierendenwerk Mainz unterstützt Studierende in sozialen, kulturellen und finanziellen Angelegenheiten. Es hilft internationalen Studierenden beim Finden einer Unterkunft vor ihrer Ankunft, koordiniert Programme und organisiert zusammen mit studentischen Freiwilligen Veranstaltungen und Partys. Hier kannst du deine Miete bezahlen und Antworten auf alle Fragen rund um deine Unterkunft erhalten.

17

SB II,
Colonel-Kleinmann-Weg 2
<https://www.studierendenwerk-mainz.de/internationales>
international@studierendenwerk-mainz.de

ALLGEMEINER STUDIERENDENAUS- SCHUSS (ASTA) – TEXT CAFÉ & RECHTSBERATUNG

15

Der AstA (Allgemeiner Studierenden ausschuss) umfasst mehrere Arbeitsbereiche, darunter einer für internationale Studierende. Diese bietet durch kulturelle Veranstaltungen, Workshops und Seminare Unterstützung im Prozess der Integration auf dem Campus und in Mainz an. Darunter fällt das TextCafé, wo du beim Schreiben von wissenschaftlichen Texten auf Deutsch Hilfe bekommst. Außerdem können im Asta sozial benachteiligte Studierende Unterstützung und internationale Studierende rechtliche Beratung erhalten.
Studierendenhaus, Staudingerweg 21
Textcafé
www.schreibwerkstatt.uni-mainz.de/

Rechtsberatung für internationale Studierende
www.blogs.uni-mainz.de/asta/ab-ref/auslaenderinnen/

KRANKENVERSICHERUNGEN

Staudingerweg 21 (beide)
AOK
www.aok.de/pk/rps/zielgruppen-ebene-b/studierende/

14

TK
www.tk.de/tk/kundenberatungen-az/m/0685-mainz-campus/150496



AGENTUR FÜR ARBEIT MAINZ – BLEIB!

16

Überlegst du, in Deutschland zu bleiben und zu arbeiten? Die Agentur für Arbeit Mainz kann dir mit Bewerbungen für Praktika und Jobs in Deutschland helfen. Beratung, Vorbereitung und Korrektur von Bewerbungsunterlagen, Workshops und Trainings für internationale Studierende und Absolvent*innen werden auf Deutsch und Englisch angeboten. Alle Angebote sind kostenlos.

Studihaus, Staudingerweg 21, Eingang F
www.arbeitsagentur.de/mainz/akademiker-und-studierende-mainz.271-Akademiker@arbeitsagentur.de

PSYCHOTHERAPEUTISCHE BERATUNGSSTELLE (PBS) – me@JGU

Die Psychotherapeutische Beratungsstelle (PBS) der JGU bietet professionelle Hilfe bei Problemen, die während deines Aufenthalts an der Universität auftreten können.

Falls du persönliche Probleme oder Schwierigkeiten mit deinem Studium hast (z.B. wegen Prüfungsangst) oder einfach jemanden zum Zuhören brauchst, dann melde dich bei der Psychotherapeutischen Beratungsstelle. Die PBS bietet die Beratung und einige Seminare auch auf Englisch an. Zudem bietet sie Kurse zu Themen wie Prüfungsangst, Schreibblockaden und Stressmanagement an. Wenn du einfach nur Tipps oder Infos brauchst, kannst du dich auf me@JGU, dem Online-Portal zur Förderung der psychischen Gesundheit Studierender der JGU, anmelden

19

Die Website beinhaltet auch Übungen zu verschiedenen Themen, in Form von Texten, Audios, Videos und Podcasts.

www.me-at-jgu.de

Hegelstraße 61, 5. Stock

www.pbs.uni-mainz.de/

Tel.: 06131-39 22312

pbs@uni-mainz.de

Um einen Termin zur Beratung auszumachen, kannst du die PBS persönlich aufsuchen oder während der Sprechzeiten anrufen:

Mo - Fr 9 - 12 Uhr;

Mo, Di, Do 13:30 - 15:30 Uhr

SERVICESTELLE FÜR BARRIEREFREIES STUDIEREN (SBS)

Du hast eine Behinderung, bist chronisch krank oder hast eine psychische Erkrankung? Die Servicestelle unterstützt und berät dich bei persönlichen Problemen, bei Problemen im Studium, rechtlichen Fragen, Organisation und Finanzierung. Forum 1, Raum 02-101

Sprechzeiten:

Mo – Do 10-14 Uhr

Fr 10-12 Uhr

und nach Vereinbarung

<https://www.barrierefrei.uni-mainz.de/barrierefrei@uni-mainz.de>

INTERNATIONALES STUDIEN- UND SPRACHKOLLEG (ISSK)

Du möchtest Deutsch oder eine andere Fremdsprache lernen? Das ISSK bietet dir Fremdsprachenunterricht und Deutschkurse auf vielen verschiedenen Niveaus. Mehr Informationen unter:

<https://www.issk.uni-mainz.de/> und auf Seite 13

Binger Straße 14-16

21



GEBÄUDE & BIBLIOTHEKEN

UB - UNIVERSITÄTSBIBLIOTHEK

4

Die Universitätsbibliothek (UB) besteht aus der Zentralbibliothek, acht Fachbereichsbibliotheken und dem Zentralarchiv.

Jakob-Welder-Weg 6

www.ub.uni-mainz.de

Öffnungszeiten

Mo - Fr 8 – 0 Uhr

Sa - So 10 – 0 Uhr

REWI-GEBÄUDE

(JURA & WIRTSCHAFT)

3

Im sogenannten ReWi-Gebäude kannst du die Fachbereiche Rechts- und Wirtschaftswissenschaft finden. Der Hörsaal RW1 ist mit knapp 1000 Sitzplätzen der Größte auf dem Campus. Die Bibliothek des Fachbereichs befindet sich ebenfalls hier.

Jakob-Welder-Weg 9

Öffnungszeiten Bibliothek:

Mo – Sa 8 – 0 Uhr

So 10 – 0 Uhr

Informationsschalter

Mo – Fr 8:00 bis 0:00 Uhr

Die Bibliothek ist an gesetzlichen Feiertagen geschlossen.

GEORG FORSTER-GEBÄUDE (GFG)

5

Die Institute für Erziehungswissenschaft, Politikwissenschaft, Publizistik und Soziologie befinden sich im GFG. Mehrere Fachbereichsbibliotheken und die USA-Bibliothek befinden sich ebenfalls dort.

Jakob-Welder-Weg 16

www.ub.uni-mainz.de/bereichsbibliothek-georg-forster-gebäude/

Öffnungszeiten Bibliothek:

Mo – Fr 8:00 – 0:00 Uhr

Sa – So 10:00 – 12:00 Uhr

Informationsschalter

Mo – Fr 9:00 – 17:00 Uhr

Die Bibliothek ist an gesetzlichen Feiertagen geschlossen.

PHILOSOPHICUM

6

Die Bibliothek im Philosophicum ist eine Kombination aus 15 Fachbereichsbibliotheken der Fachbereiche 05 (Department of English and Linguistics, Deutsches Institut, Gutenberg-Institut für Weltliteratur und schriftorientierte Medien, Institut für Film-, Theater-, Medien- und Kulturwissenschaft, Institut für Slavistik, Turkologie und zirkumbaltische Studien, Philosophisches Seminar, Romanisches Seminar) und 07 (Geschichte und Kulturwissenschaften). Die Namen der Hörsäle und Räume im Philosophicum beginnen mit einem „P“. Hörsaal P1 ist der Größte und befindet sich außerhalb des Haupteingangs des Philosophicums. Hier werden auch Filme und Theaterstücke von Studierenden gezeigt.

Jakob-Welder-Weg 18

www.ub.uni-mainz.de/bereichsbibliothek-philosophicum/

Öffnungszeiten Bibliothek:

Mo – Fr 8:00 – 22:00 Uhr

Sa – So 10:00 – 22:00 Uhr

Die Bibliothek ist an gesetzlichen Feiertagen geschlossen.

HOCHSCHULE FÜR MUSIK (HfM)

7

Die einzige Hochschule für Musik in Rheinland-Pfalz! Hier kannst du Konzerte besuchen und dem Hochschulorchester beitreten (weitere Informationen auf Seite 20).

Jakob-Welder-Weg 28

<https://www.musik.uni-mainz.de/veranstaltungen/veranstaltungs kalender/>



KUNSTHOCHSCHULE

In der Kunsthochschule Mainz kannst du zu Ausstellungen gehen oder dir Vorträge zu verschiedenen Themen anhören.

Am Taubertsberg 6

<https://kunsthochschule-mainz.de/neues/calender/>

ZENTRUM FÜR DATEN- VERARBEITUNG (ZDV) NATFAK GEBÄUDE



9

Zahlreiche Computerlabore mit Internetzugang sowie verschiedenen Softwareprogrammen und Drucker befinden sich im ZDV. Das ZDV-Informationszentrum befindet sich in Raum 00-47. Die Kurse, die vom ZDV angeboten werden, finden hier statt.

NatFak (Naturwissens. Fakultät)

Anselm-Franz-von-Bentzel-Weg 12

www.zdv.uni-mainz.de/

Öffnungszeiten ZDV-Beratungsstelle:

Mo – Fr 9 – 18 Uhr

Öffnungszeiten PC-Pools:

Mo – Fr 8 – 10:15 Uhr

NATURWISSENSCHAFTEN

12

Die Institute für Physik, Mathematik, Informatik und Meteorologie befinden sich in diesen Gebäuden.

Staudingerweg 7

www.phmi.uni-mainz.de/111.php

“MUSCHEL” + CINEMA (KLUBKINO MAINZ)



8

Falls du dich fragst, was eine Muschel auf dem Campus macht – es ist ein Vorlesungsgebäude in Form einer Muschel ☺ Hier findet auch das "Klubkino" stattfindet (im Hörsaal N2). Hier werden verschiedene Filme gezeigt. Die Atmosphäre ist entspannt und die Tickets sind günstig. Informationen zu Terminen findest du unter: <https://www.unifilm.de/studentenkinos/Mainz>

Johann-Joachim-Becher-Weg 21

FREIZEIT

BOTANISCHER GARTEN

10

Der Botanische Garten der JGU ist ein wissenschaftlicher Garten mit einer großen Vielfalt an Pflanzen zu Forschungs- und Erhaltungszwecken. Man kann sehr gut einen Spaziergang durch die verschiedenen Vegetationen des Gartens machen, um Körper und Geist nach einem anstrengenden Tag zu erfrischen.

Anselm-Franz-von-Bentzel-Weg 9b

www.botgarten.uni-mainz.de

Öffnungszeiten

Täglich 7:30 – 18:00 Uhr

KATHOLISCHE HOCHSCHULGEMEINDE MAINZ (KHG) & EVANGELISCHE STUDIERENDENGEMEINDE MAINZ (ESG)

20

Die KHG und die ESG sind katholische und evangelische Studierendeneinrichtungen. Sie bieten eine breite Vielfalt an Veranstaltungen an, die auch dich interessieren könnte. Zudem bieten sie Beratungsdienste an.

KHG: Saarstraße 20

www.khg-mainz.de/

ESG: Am Gonsenheimer Spieß 1

<https://esg.ekhn.de/esg-mainz/index.html>

UNIKAT SHOP

Im Unikat Shop kannst du dir Souvenirs und Erinnerungen an deine Zeit in Mainz kaufen. Hier gibt es allerlei JGU-Utensilien wie Pullis, Tassen, Kugelschreiber und vieles mehr.

Jakob-Welder-Weg 1

Öffnungszeiten

Mo bis Fr: 08:00 – 18:00 Uhr

Sa 08:00 – 15:00 Uhr (in den Semesterferien von 08:00 – 14:00 Uhr)



DEN SEMESTERBEITRAG BEZAHLEN

Den Betrag überweisen

Um dich an der JGU zu immatrikulieren, musst du den Semesterbeitrag bezahlen. Dies machst du, indem du den Semesterbeitrag an die folgenden Bankdaten überweist:

Empfänger: Landeshochschulkasse Mainz

IBAN: DE46 5500 0000 0055 0015 21

BIC: MARKDEF1550

Verwendungszweck: *IBW Bewerbernummer Name, Vorname*

Betrag SoSe 2021: 326,11€

Du findest deine
Bewerbernummer in deinem
Zulassungsbescheid.

Zur Sicherheit kannst du einfach etwas mehr überweisen (bspw. 350€). Der Restbetrag wird dir dann entweder zurücküberwiesen oder (falls du für zwei Semester nach Mainz kommst) auf deinen nächsten Semesterbeitrag angerechnet.



RÜCKMELDUNG

Falls du noch ein zweites Semester an der JGU bleibst, vergiss bitte nicht dich fristgerecht zurückzumelden. Du meldest dich zurück, indem du den Semesterbeitrag **bis zum 15. Juli 2021** erneut überweist.

Den genauen Betrag und alle weiteren Informationen wirst du auf folgender Seite finden: www.studium.uni-mainz.de/rueckmeldung.



Krankenversicherung

Um dich an der JGU einzuschreiben, brauchst du eine Bescheinigung, dass deine Krankenversicherung aus deinem Heimatland auch in Deutschland für die gesamte Zeit deines Austausches gültig ist.

EU-Bürger*innen: brauchen für die Einschreibung nur die European Health Insurance Card (EHIC). Du brauchst dann eine Befreiungsbescheinigung einer deutschen Krankenversicherung.

Eine private Versicherung muss ambulante, stationäre und zahnmedizinische Behandlungen abdecken und die genauen Versicherungsleistungen müssen erkennbar sein, z.B. Dauer der Gültigkeit, Gültigkeitsbereich und finanzielle Höhe des Versicherungsschutzes. Sollte einer der drei Bereiche (ambulant, stationär und zahnärztlich) nicht abgesichert sein, wird dir keine Befreiung von der Versicherungspflicht ausgestellt und du musst einen neuen Nachweis vorlegen oder eine Krankenversicherung in Deutschland abschließen.

Die folgenden Krankenkassen kannst du für eine Befreiung oder eine Krankenversicherung kontaktieren. Diese haben auch ein Büro auf dem JGU Campus.

Techniker (TK)
Ansprechpartnerin: Frau de Marées
E-Mail: Annelie.de.Marees@tk.de

AOK
Ansprechpartnerin: Frau Petrou
E-Mail: georgia.petrou@rps.aok.de



STUDIERENDENAUSWEIS = SEMESTERTICKET

KOSTENLOSE BENUTZUNG ÖFFENTLICHER VERKEHRSMITTEL & FREIER EINTRITT IN DAS STAATSTHEATER MAINZ




Sobald du eingeschrieben bist, erhältst du deinen Studierendenausweis, der gleichzeitig dein Semesterticket ist!

Mit dem Semesterticket kannst du öffentliche Verkehrsmittel kostenlos nutzen – Busse, Straßenbahnen, U-Bahnen und Züge (außer IC, EC und ICE).

Das Semesterticket ist in den Bereichen der Mainzer Verkehrsgesellschaft (MVG), des Rhein-Main-Verkehrsverbunds (RMV) und des Rhein-Nahverkehrsverbunds (RNN) gültig. Das ist ein großes Gebiet (siehe grün markiertes Gebiet).

Verpasse also nicht die Gelegenheit, einige Orte während deines Aufenthalts zu besuchen!



Loreley, Darmstadt, Felsenmeer...

Ideen für Ausflüge mit deinem Semesterticket findest du unter:
<https://www.campus-mainz.net/newsdetails/news/artikelreihe-mit-dem-semesterticket-nach/>


Mit deinem Studierendenausweis kannst du außerdem kostenlos Aufführungen im Staatstheater besuchen!
 Mehr Informationen findest du auf Seite 21.



BEREICH DEINES TICKETS



Siehe auch:
www.studium.uni-mainz.de/semesterticket/



Bitte beachte:
 Das Semesterticket ist nur gültig in Kombination mit einem gültigen Lichtbildausweis (Reisepass oder Personalausweis)!
 Das Semesterticket darf nicht laminiert oder in Folie verschlossen werden.



ANLEITUNGEN

DEN STUDIERENDEN-ACCOUNT AKTIVIEREN



Sobald du eingeschrieben bist, erhältst du die Login-Daten für deinen Studienaccount. Mit deinem Username und deinem Passwort kannst du dich an jedem Computer auf dem Campus anmelden, deinen eigenen E-Mail-Account und alle Drucker und Kopierer auf dem Campus nutzen und dich in JOGU-StiNe einloggen. Außerdem steht dir dann das WLAN auf dem Campus und in den Wohnheimen zur Verfügung.

Gehe für die Account-Aktivierung auf account.uni-mainz.de/Passwort/ActivateAccount

STEP 1: Gib deine Matrikelnummer ein

STEP 2: Gib deine PUK ein (diese erhältst du bei deiner Einschreibung)

STEP 3: Erstelle dein Passwort

Regeln für dein Passwort:

- ✓ mindestens 8 Zeichen,
- die Folgendes beinhalten:*
- ✓ Großbuchstaben (A...Z)
- ✓ Kleinbuchstaben (a...z)
- ✓ Ziffern (0...9)
- ✓ Symbole (!"#\$%&/'=?)

Bitte vermeide:

- ✓ Zeichen, die nicht in allen Tastaturen vorhanden sind, zum Beispiel: \$, Ä, ö, ü, Ö, Ü
- ✓ Wörter aus dem Wörterbuch
- ✓ Teile deines Vor- oder Nachnamens

Bitte schreibe dir dein Passwort auf oder fotografiere es ab.
Falls du es dennoch vergessen solltest, kannst du es hier ändern:

<https://account.uni-mainz.de/Passwort>

30

IMMATRIKULATIONS- UND EXMATRIKULATIONS-BESCHEINIGUNG



Eine Bescheinigung über deine Einschreibung oder Exmatrikulation an der JGU kannst du selbst ausdrucken: Gehe dazu auf [JOGU-StiNe jogustine.uni-mainz.de](https://jogu-stine.uni-mainz.de) und wähle "Service" – "Meine Dokumente" und lade die Bescheinigung herunter.

Eine Exmatrikulationsbescheinigung brauchst du z.B. wenn du noch einmal einen Studienaufenthalt oder ein ganzes Studium in Deutschland machen möchtest. Die Bescheinigung wird ab Mitte April bereitgestellt.

Hinweis: Lade die Dokumente aus dem Onlineportal herunter und speichern sie, damit du dauerhaft auf sie zugreifen kannst. Der Zugang zu JOGU-StiNe ist auf die Dauer deiner Einschreibung beschränkt und wird am Ende des Semesters nach deinem Aufenthalt gelöscht. Deine Einschreibedokumente werden nur in elektronischer Form auf JOGU-StiNe ausgestellt. Sie werden nicht per E-Mail versendet.



Bitte rufe regelmäßig deine Studentsmail ab (...@students.uni-mainz.de), da manche Büros nur diese benutzen!

Du kannst dazu auch eine Weiterleitung einrichten. Wie das geht, erfährst du unter:

www.zdv.uni-mainz.de/mailweiterleitung/



ANMELDUNG BEIM BÜRGERSERVICE MAINZ

Für deine Zeit in Deutschland musst du dich bei der Stadt (Bürgerservice) anmelden. Du musst dafür selbst einen Termin mit dem Bürgerservice vereinbaren. Wie das geht, erfährst du auf der nächsten Seite. Wenn du in einer anderen Stadt wohnst, musst du dort auf die Stadtverwaltung/ das Bürgeramt gehen und dich dort anmelden. Am Ende deines Aufenthaltes musst du dich wieder abmelden.



Du musst dich innerhalb von 14 Tagen nach deiner Ankunft selbstständig im Bürgerservice anmelden.

Die Checkliste soll dir helfen dich beim Bürgerservice anzumelden. Die folgenden Angaben wirst du bei deiner Anmeldung in Mainz benötigen:

Nachname Last name
Geburtsname Birth name
Vorname First name
Geburtsort Place of birth
Staatsangehörigkeit Nationality
Familienstand (ledig/ verheiratet) Civil status (unmarried/ married)
Religionszugehörigkeit Religion
Bisherige Wohnung im Ausland (Stadt, Land) Previous location abroad (City Country)

FÜR DIE ANMELDUNG IN DER STADT MAINZ MUSST DU FOLGENDES MITBRINGEN:

- ☐ Wohnungsgeberbestätigung: diese erhältst du entweder vom Studierendenwerk Mainz (wenn du dort deinen Mietvertrag unterschreibst) oder von deiner/deinem privaten Vermieter*in
- ☐ Reisepass/Personalausweis



ANLEITUNGEN

BEIM BÜRGERSERVICE MAINZ ONLINE EINEN TERMIN AUSMACHEN UND SICH DORT REGISTRIEREN



Einen Termin kannst du unter dem folgenden Link ausmachen:

<https://www.mainz.de/verwaltung-und-politik/buergerservice-online/buergeramt-online-terminvereinbarung.php>

SCHRITT 1: Bestätige die Datenschutzerklärung.

SCHRITT 2: Klicke "Bürgerservice".

SCHRITT 3: Wähle "Anmeldung eines Wohnsitzes in Mainz, Unionsbürger und Ausländer".

SCHRITT 4: Optionaler Download der „Wohnungsgeberbescheinigung“. Diese erhältst du vom Studierendenwerk Mainz. Lade diese nur herunter, wenn du in einer privaten Wohnung wohnst.

SCHRITT 5: Wähle eine Zeit.

grau = freies Zeitfenster

rot = nicht verfügbar

grün = deine Auswahl

SCHRITT 6: Gib deine persönlichen Daten ein.

SCHRITT 7: Wähle Termin reservieren.

SCHRITT 8: Überprüfe deine E-Mails und bestätige den Link – nur dann erfährt das Bürgeramt von deiner Anfrage.

SCHRITT 9: Deine Anfrage wird überprüft und du erhältst eine zweite E-Mail mit der finalen Bestätigung und Informationen.

ADRESSE
Bürgeramt: Abteilung Bürgerservice, Stadthaus, Lauteren-Flügel, Eingang Kaiserstraße 3-5, 55116 Mainz
Bus- & Straßenbahnhaltestelle: Hauptbahnhof: alle Busse außer 28, 33 and 70



FÜR DEN RUNDfunkBEITRAG ANMELDEN

Sobald du dich beim Bürgerservice registriert hast, musst du dich für den Rundfunkbeitrag anmelden, der die öffentlich-rechtlichen Medien finanziert.

Du kannst dich hier anmelden:
www.rundfunkbeitrag.de/buergerinnen_und_buerger/formulare/index_ger.html

SCHRITT 1: Wähle "Wohnung anmelden" und "Online ausfüllen"



SCHRITT 2: Gib deine Daten ein

1. Persönliche Daten → 2. Wohnung → 3. Zahlungsweise → 4. Zusammenfassung

Persönliche Daten:

Pflichtfelder sind mit * gekennzeichnet.

1 Geschlecht

2 Vorname

3 Nachname

4 Postleitzahl & Stadt

5 Straße & Nummer

6 Zimmer-/Wohnungsnummer

7 Klicke „Nein“

8 Geburtsdatum

SCHRITT 3: Gib die Daten deines Zimmers bzw. deiner Wohnung ein

1. Persönliche Daten → 2. Wohnung → 3. Zahlungsweise → 4. Zusammenfassung

Persönliche Daten:

Frau Test Test
 Teststr. 11
 12345 Berlin

Folgende Wohnung/en möchte ich anmelden:

Pflichtfelder sind mit * gekennzeichnet.

1 Klicke „Nein“

2 Gib dein Einzugsdatum/Beginn deines Mietvertrags ein



17,50 Euro pro Monat pro Wohnung

STEP 4: Wähle deinen Zahlungsrhythmus und deine Zahlungsart

1. Persönliche Daten → 2. Wohnung → 3. Zahlungsweise

Pflichtfelder sind mit * gekennzeichnet.

Ich möchte wie folgt zahlen:

Zahlungsrhythmus *

☐ gesetzlich in der Mitte eines Dreimonatszeitraums (Sum 15)

☐ vierteljährlich im Voraus (1.1./4.1./7.1./10.1.)

☐ halbjährlich im Voraus (1.1./1.7.)

☐ jährlich im Voraus (1.1.)

Zahlungsart *

☐ durch Lastschrift von meinem/unserem Konto

☐ durch Überweisung

➤ Weiter

1 ZAHLUNGSRHYTHMUS
 Wähle zwischen
 1 in der Mitte eines Dreimonatszeitraums (zum 15.)
 2 vierteljährlich (3 Monate im Voraus)
 3 halbjährlich (6 Monate im Voraus)
 4 jährlich im Voraus (nur, wenn du zwei Semester bleibst)

2 ZAHLUNGSART
 Wähle zwischen
 1 Lastschrift von deinem Konto
 2 Überweisung

SCHRITT 5: Überprüfe deine Daten. Falls du etwas korrigieren möchtest, klicke auf "Korrigieren". Falls alles in Ordnung ist, klicke auf

Anmelden



BITTE BEACHTE:

Nach deiner Online-Anmeldung erhältst du eine Bestätigung. Sobald die Zahlung fällig ist, wirst du vom "Rundfunkbeitragsservice" per Post eine Benachrichtigung erhalten. Mit dieser Benachrichtigung bekommst du Informationen zur Zahlung und zum Empfängerkonto (IBAN und Betrag).

ABER ICH HABE GAR KEINEN FERNSEHER!

Die Zahlung ist unabhängig davon verpflichtend ob du einen Fernseher oder ein Radio besitzt, da alle Programme auch online verfügbar sind.

GETEILTE WOHNUNG = GETEILTER BEITRAG

Falls du in einer Wohngemeinschaft lebst, überprüfe zunächst, ob jemand bereits den Beitrag bezahlt. Jeder Haushalt muss nur einmal bezahlen (nicht pro Person, sondern pro Wohnung. Wenn das der Fall ist, kannst du dich hier abmelden:

https://www.rundfunkbeitrag.de/buergerinnen_und_buerger/formulare/abmelden/index_ger.html

ALLE INFORMATIONEN FÜR STUDIERENDE SIND

HIER ZUSAMMENGEFASST (ENGLISCH)

www.rundfunkbeitrag.de/welcome/englisch/index_ger.html



ANLEITUNGEN

DIE STUDICARD ERHALTEN UND BENUTZEN

Mit der StudiCard kannst du in den Mensen und Cafeterien bargeldlos bezahlen, Drucker und Kopierer auf dem Campus und Waschmaschinen und Trockner in den Wohnheimen benutzen.



WIE MAN SIE BEKOMMT

Du erhältst die StudiCard für 5 Euro am:

Info-Point (Studihaus, Staudingerweg 21, Eingang F) und in allen Cafeterien auf dem Campus:

- Mensaria
- INSGRÜNE Cafébar im Philo
- Mensa Georg Forster
- Café Rewi

Nur falls du die StudiCard als Schlüsselskarte für dein Wohnheim erhalten hast, musst du sie nicht kaufen.

Um die StudiCard zu erhalten, musst du folgendes mitbringen:

- ✓ deinen Studierendenausweis
- ✓ einen gültigen Lichtbildausweis (Reisepass oder Personalausweis)
- ✓ 5 Euro für das Ausstellen der Karte



GELD AUFLADEN

Deine StudiCard kann automatisch über dein deutsches Bankkonto aufgeladen werden (Autoload). Dazu musst du deine Kontodaten an die Mitarbeiter*innen des Info-Points weitergeben.



Du kannst auch die sogenannten "Kartenaufwerter" benutzen. Diese findest du in den Mensen und Cafeterien. Die Maschine akzeptiert nur Geldscheine (keine Münzen)!



BITTE BEACHTE:

Auf deiner StudiCard befinden sich zwei verschiedene Konten.

Du hast dein...

a) ALLGEMEINES KONTO, welches das Geld beinhaltet, das du mit dem Kartenaufwerter (siehe Bild oben) auf deine Karte lädst und das du zum Bezahlen in der Mensa benutzt.

b) DRUCKKONTO, womit du die Drucker auf dem Campus benutzen kannst.

Um Geld auf dein Druckkonto zu laden, musst du zunächst sicherstellen, dass du genügend Geld auf deinem allgemeinen Konto hast. Dann musst du zu einem Serviceterminal gehen, z.B. in der Universitätsbibliothek (UB) und „Geld aufbuchen“ auswählen (mehr Details folgen auf Seite 35).



DRUCKEN



In den meisten Bibliotheken oder im Computer-Pool des ZDV (Zentrum für Datenverarbeitung) kannst du drucken und scannen. Dazu brauchst du deine StudiCard (siehe vorherige Seite).

Eine detaillierte Anleitung findest du hier:

www.zdv.uni-mainz.de/bedienungshinweise-serviceterminals/

SCHRITT 1: FINDE EIN SERVICETERMINAL (COMPUTER)

Gehe zu einem Serviceterminal, zum Beispiel in der Universitätsbibliothek (UB).

Weitere Standorte: www.zdv.uni-mainz.de/standorte-serviceterminals/

Ein Serviceterminal (Computerbildschirm) sieht so aus:



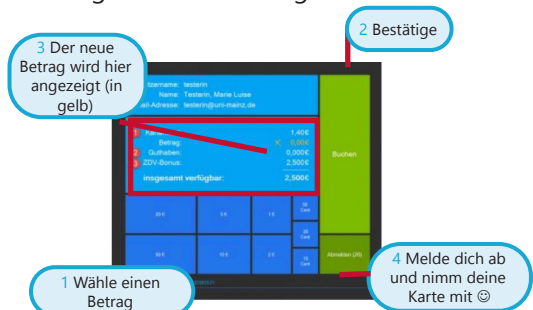
SCHRITT 2: DEINE STUDICARD ZUORDNEN

- Klicke auf „Karte zuordnen“
- Anmeldung mit Studierendenaccount (die Login-Daten hast du bei deiner Einschreibung bekommen)
- PIN ändern (nur Zahlen, mindestens 4)

SCHRITT 3: LADE GELD AUF DAS DRUCKKONTO DEINER STUDICARD

Überprüfe zuerst, ob du genug Geld auf deinem allgemeinen Konto hast. Wenn dies der Fall ist, gehe wie folgt vor:

- Wähle am Serviceterminal „Druckguthaben aufbuchen“
- Halte deine Karte an den Scanner (schwarz/blau)
- PIN eingeben
- Halte deine Karte an den Scanner (hellblau/grau)
- Folge den Anweisungen 1-4:



Bonus vom ZDV : Du bekommst 2,50 Euro auf dein Druckkonto geschenkt

SCHRITT 4: SCANNEN & DRUCKEN

Scannen

- Stecke die StudiCard in den Kartenleser eines Druckers
- PIN eingeben

Drucken

- Sende deine Druckaufträge an \\jgu-ps-1.zdv.net\Drucken
- Halte die StudiCard an den Kartenleser eines Druckers
- PIN eingeben
- Druckaufträge auswählen und freigeben



ANLEITUNGEN

LITERATUR IN BIBLIOTHEKEN UND IM ONLINE-KATALOG FINDEN

Auf dem Campus findest du zahlreiche Bibliotheken. Außer den Bibliotheken für die Fachbereiche Medizin und Psychologie sind alle Fachbereiche auf dem Campus vertreten.

Hier kannst du einen Überblick über alle Bibliotheken und deren Adressen finden:

www.ub.uni-mainz.de/bibliotheken/

Auf dem Campusplan in der Mitte des Guides findest du die genauen Standorte der Bibliotheken.

Im Online-Katalog („Rechercheportal“) kannst du herausfinden, wo du bestimmte Bücher findest und dir das gesamte Angebot an Literatur ansehen:

hds.hebis.de/ubmz/index.php

In den meisten Bibliotheken kannst du auch Computer-Pools finden, wo du die Möglichkeit hast, Literatur zu scannen und zu drucken.



DIE BIBLIOTHEKSKARTE ERHALTEN

Zum Ausleihen von Büchern benötigst du eine Bibliothekskarte. Diese kannst du am Ausleihschalter der Universitätsbibliothek (UB) erhalten (siehe Campusplan Nr. ④)



AUSLEIHEN UND ZURÜCKBRINGEN VON BÜCHERN

Bitte beachte: In den meisten Bibliotheken ist es nicht erlaubt, Bücher für eine längere Zeit mitzunehmen. Meistens kannst du sie nur über eine Nacht oder über das Wochenende ausleihen.

Ausnahme: Zentralbibliothek

Dort kannst du Bücher für bis zu vier Wochen ausleihen. Um dort Bücher auszuleihen, kannst du die Buchscanner am Eingang der „Lehrbuchsammlung“ benutzen.

Scanne dazu deine Bibliothekskarte und das Buch und gebe die PIN deiner Bibliothekskarte ein (dein Geburtsdatum im Format TT/MM/JJ).



IM NOTFALL...

Die wichtigste Nummer in einem Notfall ist die 112. Unter dieser Nummer erreichst du immer und überall in Deutschland und in ganz Europa kostenlos die Polizei, den Rettungsdienst und die Feuerwehr.

Emergency? Stay SAFE anywhere in Europe!



Call **112** anywhere **in the EU**, free of charge, 24/7 for:

- police
- emergency medical services
- fire brigade



Weitere wichtige Adressen und Telefonnummern für Notfälle in und um Mainz:

Verdacht auf eine Infektion: Zentraler Patientenservice:	116117
Rettungsdienst/Krankentransport/Notarzt	Tel.: 19 222
Polizei	Tel.: 110
Telefonzentrale Universitätsklinikum Mainz	06131-17-0
Gift-Notruf	06131 - 19240 oder 0700/44384636
Krankenhäuser Mainz und Rheinland-Pfalz	http://gesundheitsseiten.de/notdienst_krankenhaus.php
Apothekennotdienst	https://gesundheitsseiten.de/notdienst_apotheke.php Rheinland-Pfalz: 0800 - 228 228 0 (kostenlose Servicenummer auch vom Handy aus!) http://www.lak-rlp.de/startseite/
Bereitschaftsdienstzentrale Mainz St. Vincenz Krankenhaus	An der Goldgrube 11 , 55131 Mainz Tel.: 116 117 Wochenende: Fr 16h - Mo 7h Werktags: 19h - 7h / Mi 14h – Do 7h http://gesundheitsseiten.de/notdienst_arzt.php

Wir hoffen natürlich, dass du diese Notdienste während deiner Zeit in Mainz nie brauchen wirst, aber es ist immer gut zu wissen, wo man schnell Hilfe bekommt, wenn wirklich einmal ein Notfall eintritt. Natürlich kannst du dich bei bzw. nach einem Notfall immer an uns wenden, egal um was es geht (Unfall, Gewalt, Diebstahl,... – wir helfen dir gerne und sind für dich da!
GIS: +49 16131 39-20695 oder gis@international.uni-mainz.de



JOHANNES GUTENBERG
UNIVERSITÄT MAINZ

German Federal Bank
Opening hours: Mon-Fri 8 am - 1 pm
Address: Hegelstraße 65, 55112 Mainz

JGU Campus Map

for more
information
see page 23

HDI Building, Hegelstraße 61, 5th floor
Office for Learning and Teaching (w/out Student Services Center)

- Head of Office
- SL 1 (Study and examination system)
- SL 3 (Psychotherapeutic Counseling Services)
- SL 4 (Integrated Campus Management System)
- SL 5 (Academic Advising and Information Center - ZSB & Career Service)
- ZSB on-site student counseling at Forum universitatis 1
- Staff Unit HSP/LOB

- 1 Gutenberg International School Services/ International Office
- 2 Student Service Center/ Infodesk
- 3 Law and Economics Building
- 4 University Library (UB)
- 5 Georg Forster Building
- 6 Philosophicum
- 7 School of Music
- 8 Muschel
- 9 NatFak & ZDV Data Center
- 10 Botanic Garden
- 11 AHS Sports
- 12 Nature Sciences
- 13 CentralCanteen + Photo Booth
- 14 Health Insurances
- 15 ASTA
- 16 Agentur für Arbeit
- 17 Studierendenwerk Mainz / Stw Mainz
- 18 Psychotherapeutic Counseling Center
- 19 German Federal Bank
- 20 KHG & ESG

ISSK
Internationale Studien- und
Sprachenkolleg
Binger Str. 14-16
(in the „Conrad-building“)

School of Arts
University Medical Center

GIS Services
Forum
Entrance 7
1st floor

Infodesk
Forum
Entrance 1
1st floor

- ATM
- MVGmeiRad
- University Administration
- Student Service Center (incl. on-site student counseling of the Academic Advising and Information Center - ZSB)
- bus/tram stop
- parking spaces
- JGU shop
- day care center

lecture halls (HS) and seminar rooms (SR)

- A** HS 10, HS 13, HS 15, and HS 16
- B** HS 7
- C** HS I to HS IX
- D** all lecture halls with an initial P
- E** HS N 1 to N 3
- F** HS S1 to S 3
- G** HS in the ReWi building RW 1 to RW 6
- H** Atrium maximum, Audimax, Left Auditorium, and HS 11
- I** HS 18
- J** HS 19
- K** HS 20
- L** HS 21
- M** HS 22 and HS 23
- N** lecture halls N 025, N 6, and SR 537
- O** SR I and SR II
- P** HS C 01 to C 03
SR C 04 to C 05



0 m 100 m 200 m

IMPRESSUM

HERAUSGEBER

International Office of the Johannes Gutenberg University
Mainz Gutenberg International School Services (GIS Services)

REDAKTIONSTEAM

Fouad Ahsayni	Lea Friedmann	Lara Neef	Dr. Thomas Weik
Naomi Eckhardt	Silke Jennerich	Heidi Rotroff	
Annika Flügel	Jan Koloska	Carolin Schrenk	

LAYOUT UND DESIGN

Lea Friedmann

AUSGABE

März 2021

KONTAKT

Johannes Gutenberg University Mainz
International Office
Gutenberg International School Services
(GIS Services)
gis@international.uni-mainz.de
www.international-office.uni-mainz.de/
exchange/

ICONS & FOTOS

YouTube icon, Icon made by Pixel perfect from www.flaticon.com, Traveler with a suitcase free icon, Icon made by Freepik, www.freepik.com, from www.flaticon.com, S. front, 5,6, Black plane free icon, Icon made by Google, google.com, from www.flaticon.com, S. 5, Bus and Train Silhouettes free icon, Icon made by Scott de Jonge, <http://www.scottdejonge.com>, from www.flaticon.com, S. 5, 34, Bicycle free icon, Icon made by Freepik, www.freepik.com, from www.flaticon.com, S. 6, Creative free icon, Icon designed by Good Ware, Creative free icon, from Freepik, www.freepik.com, www.flaticon.com, S. 18, 32, Calendar free icon, Icon made by Smashicons, <https://smashicons.com/>, from www.flaticon.com, front, S. 3, 4, Home free icon, Icon made by Smashicons, www.smashicons.com, from www.flaticon.com, front, S. 1, 7, Placeholder free icon, Icon made by Freepik, www.freepik.com, from www.flaticon.com, S. 15,20 Pin free Icon, Icon made by Smashicons, <https://smashicons.com/>, from www.flaticon.com, S. 8, Hand gesture raising the index finger free icon, Icon made by Freepik, www.freepik.com, from www.flaticon.com, S. 14, 16, 17, 18, 34, 35, 36, 38, 41, Welcome free Icon, Icon made by Freepik, www.freepik.com, from www.flaticon.com, S. 9-22, Funds free icon, Icon made by Freepik, Freepik, www.freepik.com, from www.flaticon.com, S. 1, 31, 39, Medical insurance free icon, Icon made by Freepik, Freepik, www.freepik.com, from www.flaticon.com, S. 1, 33, Wifi connection signal symbol free icon, Icon made by Rami McMin, <http://RamiMcMin.in>, from www.flaticon.com, S. 35, Magnifying glass free icon, Icon made by Freepik from www.flaticon.com, S. 1, 16, October free icon, Icon made by Freepik from www.flaticon.com, S. 15, map, Exam free icon, Icon made by Freepik from www.flaticon.com, S. 18, Open book free icon, Icon made by Zlatko Najdenovski, <https://www.flaticon.com/authors/zlatko-najdenovski>, from www.flaticon.com, S. front, 14, 41, Campus free icon, Icon made by Freepik, www.freepik.com, from www.flaticon.com, S. front, S. 23-30, Pot free icon, Icon made by Freepik from www.flaticon.com, S. 23, 24, Coffee cup free icon, Icon made by Freepik, www.freepik.com, from www.flaticon.com, S. 23, 24, Pepper Mill free icon, Icon made by Freepik, www.freepik.com, from www.flaticon.com, S. 24, Fork free icon, Icon made by Freepik, www.freepik.com, from www.flaticon.com, S. 23, 31, Joy free icon, Icon made by Retinaicons, <https://www.flaticon.com/authors/retinaicons>, from www.flaticon.com, front, S. 1, 25, Contract free icon, Icon made by Freepik, www.freepik.com, from www.flaticon.com, S. 16, 35 Printer free icon, Icon made by Gregor Cresnar, <https://www.flaticon.com/authors/gregor-cresnar>, from www.flaticon.com, S. 16, 27, 39-41, Man Certificate free icon, Icon made by Freepik, www.freepik.com, from www.flaticon.com, S. 17, Graduated student free icon, Icon made by Freepik, www.freepik.com, from www.flaticon.com, S. 17, Communication free icon, Icon made by Freepik, www.freepik.com, from www.flaticon.com, S. 17, Map free icon, Icon made by Smashicons, www.smashicons.com, from www.flaticon.com, front, 27, Settings free icon, Icon made by Smashicons, www.smashicons.com, from www.flaticon.com, front, S. 39-49, Theater masks couple free icon, Icon made by Freepik from www.flaticon.com, S. 26, 34, Question free icon, Icon made by Freepik, www.freepik.com, from www.flaticon.com, front, Chat free icon, Icon made by dmitri13, <https://www.flaticon.com/authors/dmitri13>, from www.flaticon.com, front, Computer free icon, Icon made by Freepik from www.flaticon.com, S. 1, 14, 30, 41, City hall free icon, Icon made by Creatica Creative Agency, <http://www.creatica.com/>, from www.flaticon.com, S. 37, Coins free icon, Icon made by Smashicons, <https://smashicons.com/>, from www.flaticon.com, S. 38, Sun free icon, Icon made by monkik, <https://www.flaticon.com/authors/monkik>, from www.flaticon.com, S. 34, Video camera free icon, Icon made by Good Ware, <https://www.flaticon.com/authors/goodware>, from www.flaticon.com, S. 30, Pencil free icon, Icon made by Situ Herrera, <http://www.rivolta.es>, from www.flaticon.com, S. 14, 27, Passport free icon, Icon made by Freepik, www.freepik.com, from www.flaticon.com, S. 15, Credit card free icon, Icon made by Dave Gandy, <http://fontawesome.io>, from www.flaticon.com, S. 39, Studicard, <https://www.studierendenwerk-mainz.de/essentrinken/studicard/?L=3>, S. 39, Kartenaufwerter, <https://www.studierendenwerk-mainz.de/essentrinken/studicard/>, S. 39, suitcase with details, Icon made by Daniel Bruce, <http://www.danielbruce.se>, from www.flaticon.com, S. 2, pillar free icon, Icon made by Freepik, www.freepik.com, from www.flaticon.com, S. 13, Holding hands in a circle free icon, Icon made by Freepik, www.freepik.com, from www.flaticon.com, S. 13, Speech bubble free icon, Icon made by Freepik, www.freepik.com, from www.flaticon.com, S. 13, List free icon, Icon made by Gregor Cresnar, <https://www.flaticon.com/authors/gregor-cresnar>, from www.flaticon.com, S. 13, Man in a party dancing with people free icon, Icon made by Freepik from www.flaticon.com, S. 22, Skyline free icon, Icon made by Freepik from www.flaticon.com, S. 21, High five free icon, Icon made by Freepik from www.flaticon.com, S. 22, schedule free icon, Icon made by Pause08, <https://www.flaticon.com/authors/pause08>, S. 12, college graduation free icon, Icon made by Freepik, www.freepik.com, from www.flaticon.com, S. front, 10, 11, 14, checklist free icon, Icon made by Freepik, www.freepik.com, from www.flaticon.com, front, S. 1, 2, https://www.rundfunkbeitrag.de/buergerinnen_und_buerger/formulare/abmelden/index_ge.html